スペースのご案内

みんなの会議室
渋谷宮益坂3F

-ご予約完了前-

2019年2月25日更新

スペースのご案内もくじ

項目をタップしていただくと各ページへ飛びます。
ご利用前に必ずご一読いただきますようお願いいたします。

入室方法…3
室内マップ…3
アクセス…4
周辺情報…4
無料Wi-Fi…5
喫煙場所…5
ゴミの処理方法…5
無料常設設備…5
プロジェクターの使い方…6
延長料金…7
禁止事項…8
退室時の注意…9

入室方法

ご予約確定時にメールにてお送りいたします。

室内マップ

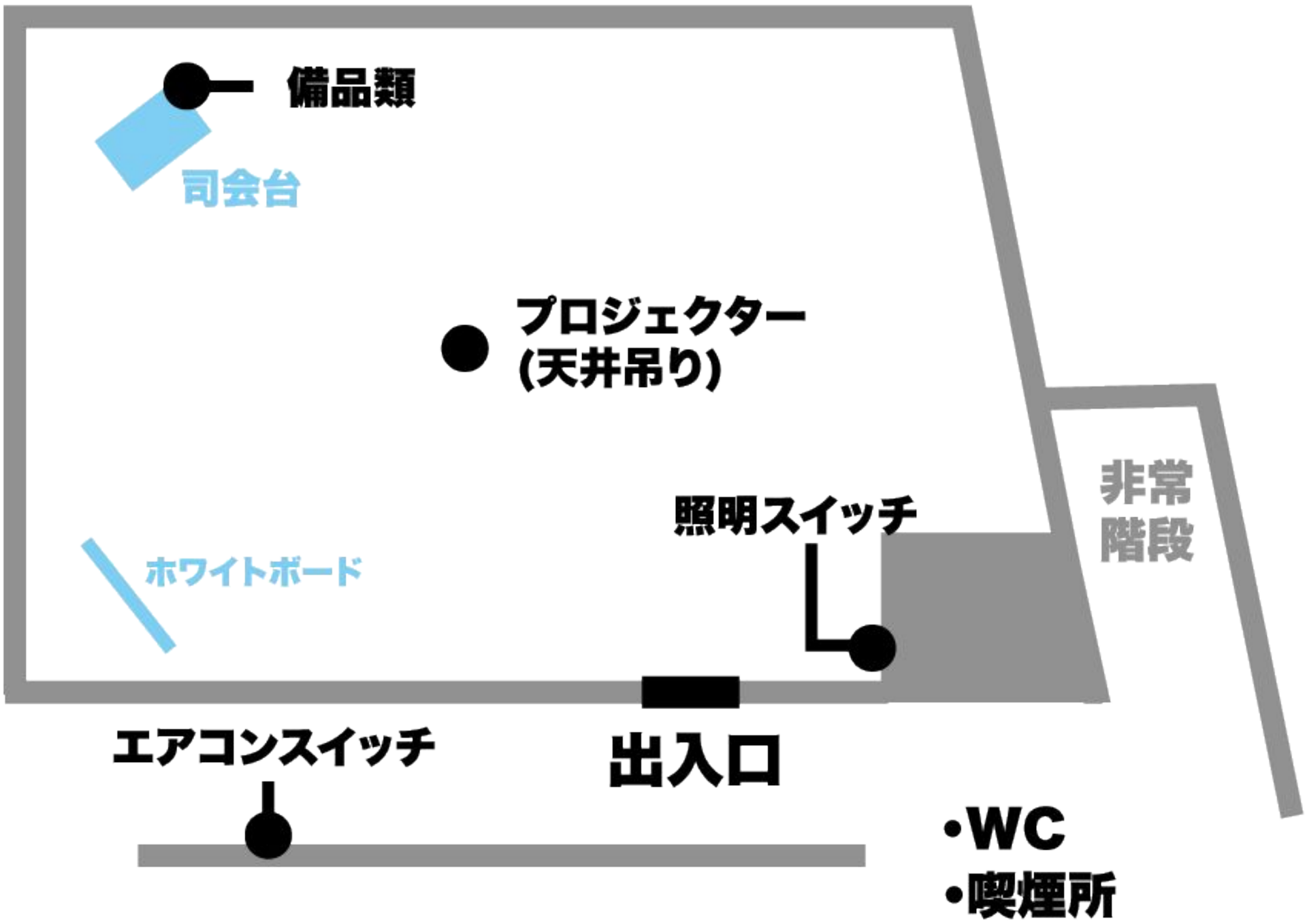

＜備品類＞
・マイク
・ケーブル

アクセス

〒150- 0002 東京都渋谷区渋谷1-8-3 TOC第1ビル3階　**地図**

・JR渋谷駅宮益坂口から徒歩4分

※駐車場は近隣のコインパーキングをご利用下さい。

周辺情報

※2019年2月時点

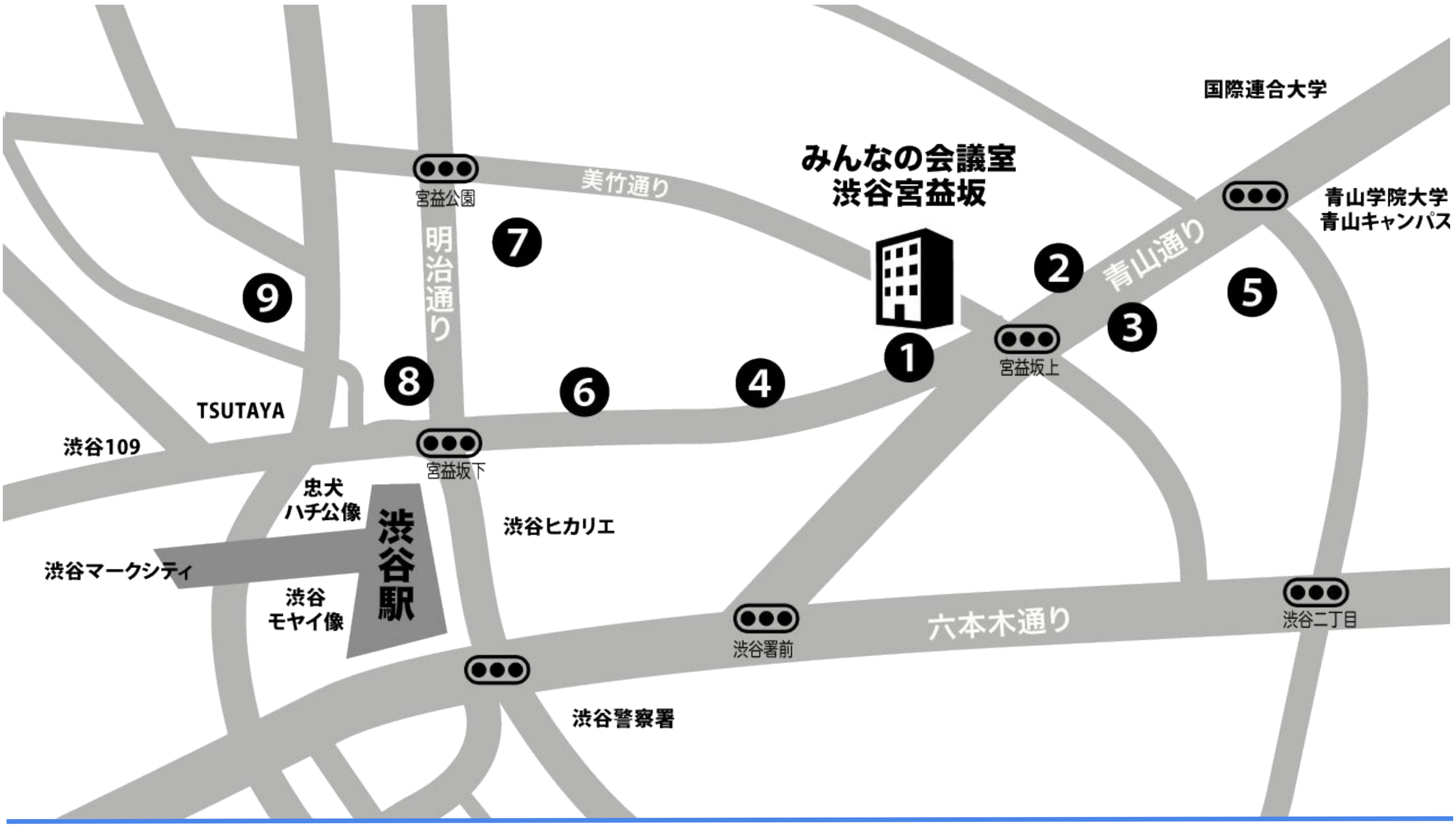

❶ドトール(カフェ)　0m

❷ファミリーマート(コンビニ)　73m

❸セブンイレブン(コンビニ)　110m

❹渋谷郵便局　140m

❺コインパーキング(駐車場)　230m

❻ 珈琲館 集(カフェ)　280m

❼タイムズ(駐車場)　300m

❽ビックカメラ(家電量販店)　350m

❾ロフト(雑貨店)　700m

無料Wi-Fi

Wi-Fi設定 ▶

2.4GHz： **Minnnanokaigisitsu-1**

5GHz： **Minnnanokaigisitsu-3**

パスワード ▶
（共通）

428Miyamasuzaka

喫煙場所

室内は全面禁煙です。

喫煙は当会議室を出て左手の非常口外にある喫煙所をご利用下さい。

スペース内で喫煙した場合は違約金として2万円請求いたします。

ゴミの処理方法

ゴミ箱は設置されておりません。
ゴミはお客様各自でお持ち帰り下さい。

ゴミの無断放置は違約金として2万円請求致します。

無料常設備品

机（3人掛け）×10 / 椅子×30 / 折りたたみ椅子×12 / 無線LAN（光回線）×1 / 空調×1 / ホワイトボード×1 / プロジェクター×1 / 司会台×1

プロジェクターの使い方

❶ プロジェクター用のリモコンでプロジェクターの電源をつけます。

❷ 司会台の近くにHDMIケーブルが出ているのでパソコンを繋いで下さい。

VGAケーブルを使う場合は変換器をご利用ください。
変換器をご利用の際は、以下の図の通り接続してください。
USBケーブルの接続を忘れてしまうと投影がされませんので
ご注意ください。

VGA→HDMI変換器の使い方

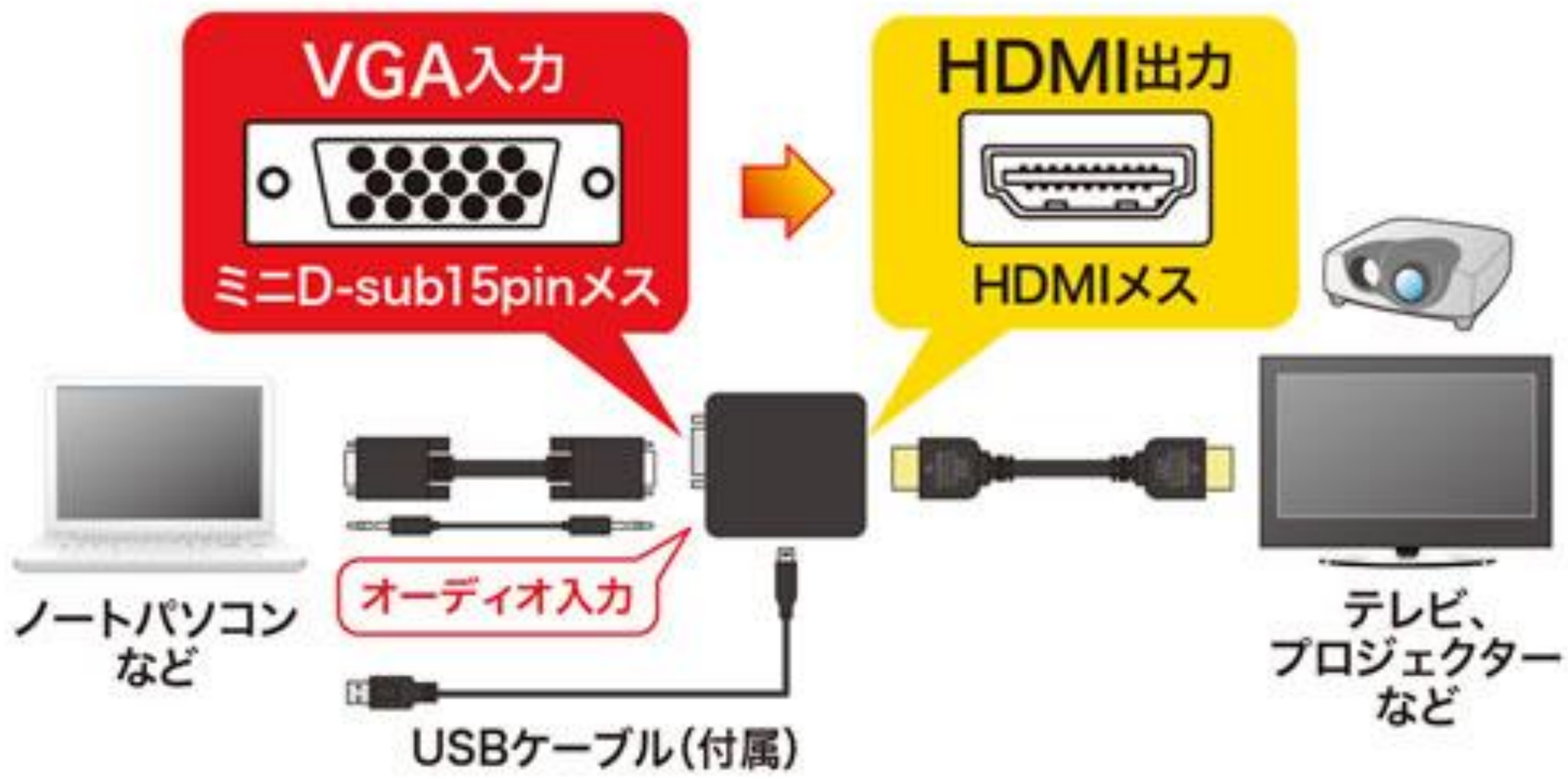

参照：サンワサプライ株式会社
VGA-CVHD2【VGA信号HDMI変換コンバーター】ミニD-sub(HD)15pinアナログ信号(VGA)をHDMI信号に変換できる(VGA to HDMI)コンバーター。
https://www.sanwa.co.jp/product/syohin.asp?code=VGA-CVHD2&src=search

❸【入力検出】を押すと映像が投影されます。

延長料金

当日でも空きがございましたら30分単位で延長可能です。

延長をご希望の際は、
当社の緊急連絡先（080-4003-3071）までご連絡下sさいませ。

【延長料金表】

	時間帯	価格
全日	8:00～23:00	6,000円/1H

※無断延長をされた場合、延長料金＋違約金2万円を頂戴いたします。
※通常時間外のご利用は通常料金の20%割増になります。
※延長で割引対象のご利用時間に達しても割引は適用されませんのでご注意ください。

禁止事項

ビル入口扉の
開けっ放し

走る･飛ぶなど
床に振動を与え
る行為

大音量で
音をならす行為

エレベーターの長
時間独占

大規模搬入

スペース前での
立ち話し

スペース内での
喫煙

発火物･危険物持
ち込み

発電機の使用

無断延長

スペース内の扉
の開けっ放し

レンタル備品に傷
をつける行為

その他の注意事項や利用規約等は、
ホームページにてご確認下さい。

退室時の注意

退室の際に、下記項目をチェックをお願いしております。

- お忘れ物の確認をお願いします。
  貴重品を含め荷物が盗難、紛失した場合は、弊社は一切責任を負いませんのでご注意ください。
- ご利用時間の延長がある場合連絡はお済みですか？
  無断延長をされますと、延長料金＋違約金2万円をご請求いたします。
- 破損や嘔吐等のトラブルの報告があった場合は必ず報告をお願いします。
  嘔吐した際は一律で2万円をご請求致します。
  備品が破損・汚損した場合、修理費や交通費を実費でご請求します。
- ゴミは各自でお持ち帰り下さい。
  ゴミの無断放置は違約金として2万円をご請求致します。
- 机や椅子のレイアウト、使用した設備は元の位置にお戻し下さい。
  準備・復帰時間も利用時間に含まれます。
- 部屋内は清掃し、照明、エアコン、その他の電気機器類の電源がOFFになっていることを確認し、ドアをしっかり締めてご退室ください。
  扉はオートロックになりますが、鍵がかかったことを確認してください。
  22時以降の退室は、1階自動ドア左手の夜間出口扉より退室をお願いします。
  電気やエアコンの場所は室内マップをご参照下さい。
- 退室方法に従ってご退室の報告をお願いします。

退室は静かに速やかにお願い致します。